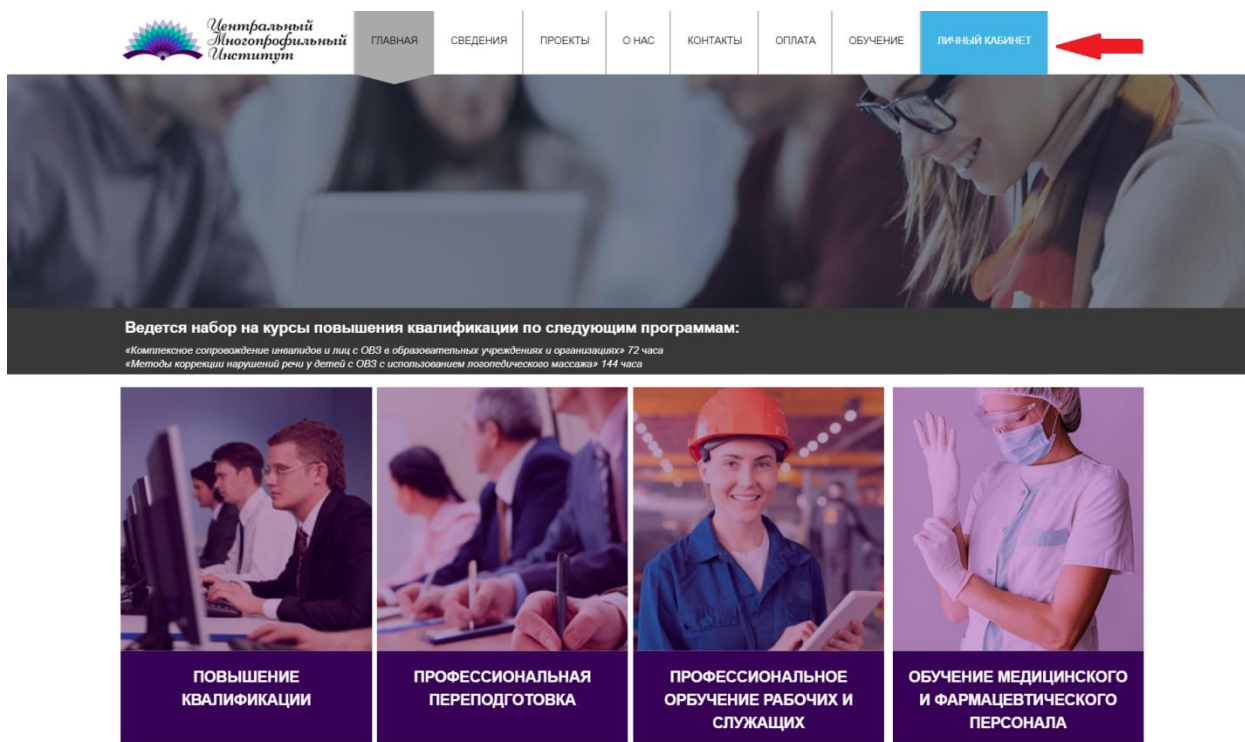
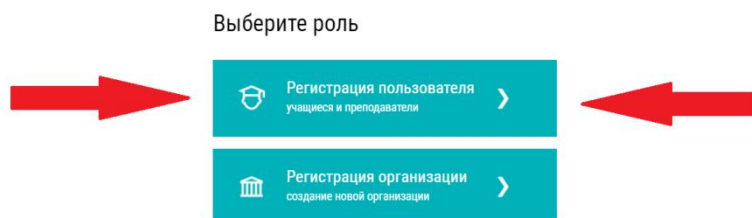


ИНСТРУКЦИЯ ПО РЕГИСТРАЦИИ И РАБОТЕ В СИСТЕМЕ СДО АНО ДПО «ЦМИ»

Для регистрации в системе дистанционного образования АНО ДПО «ЦМИ» необходимо зайти на сайт <https://institut-pppk.ru> и перейти в личный кабинет.



После перехода откроется форма регистрации your-study.ru, необходимо выбрать роль «Регистрация пользователя (учащиеся и преподаватели)».



Открывается форма регистрации



Регистрация пользователя

Автономная некоммерческая организация до
Автомноная некоммерческая
организация дополнительного
профессионального образования
«Центральный многопрофильный
институт профессиональной
переподготовки и повышения
квалификации» г. Пятигорск

Повторите пароль

Фамилия

Имя

Отчество

В строке «Организация или номер рабочей области» необходимо выбрать **«Автономная некоммерческая организация дополнительного профессионального образования «Центральный многопрофильный институт профессиональной переподготовки и повышения квалификации».**

Далее заполняется ваша информация.



Регистрация пользователя

Автономная некоммерческая организация до
Уточните в образовательной организации, если необходимо

ivanov@mail.ru

Иванов

Иван

Иванович

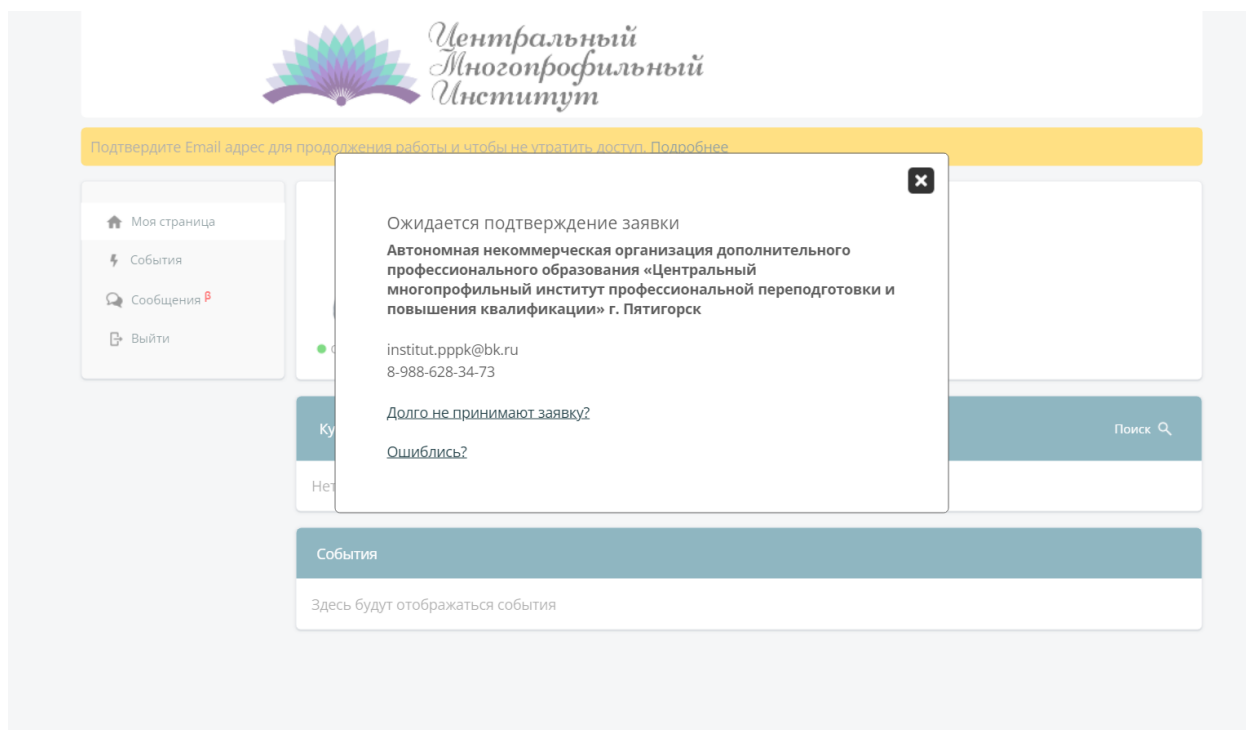
☒ Я принимаю условия
Пользовательского соглашения
Политику в отношении обработки персональных
данных .
даю свое Согласие на обработку персональных данных

Регистрация

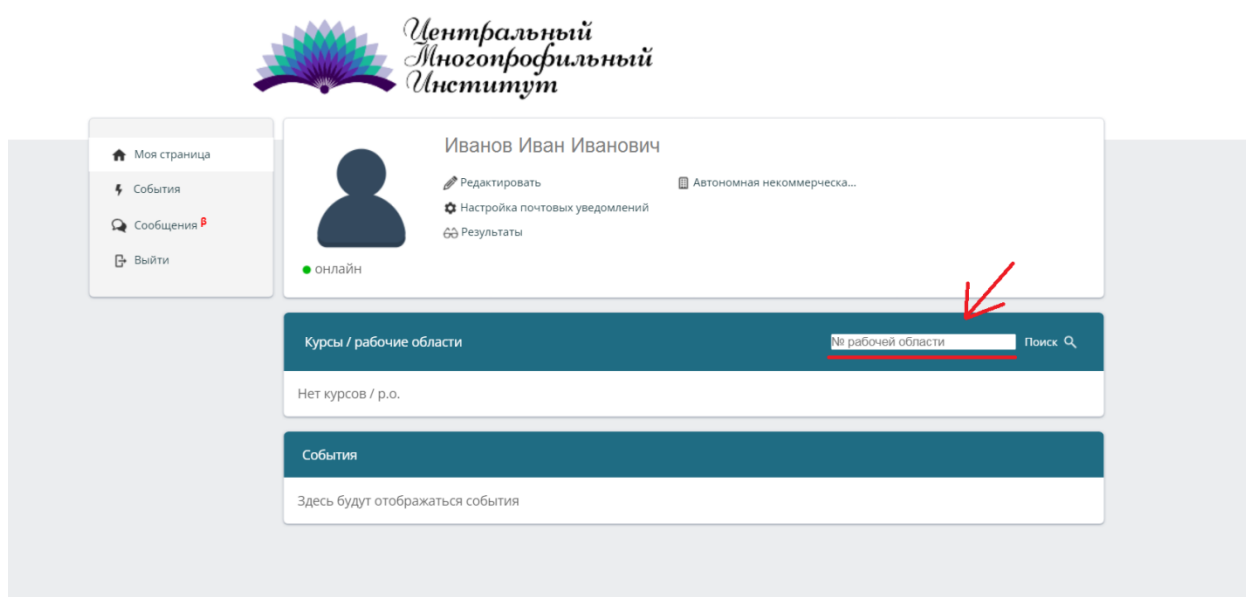
Есть учетная запись?
[Вход](#)

После регистрации Вам необходимо подтвердить Email, письмо для подтверждения придет на электронную почту, которая указывалась в форме регистрации пользователя.

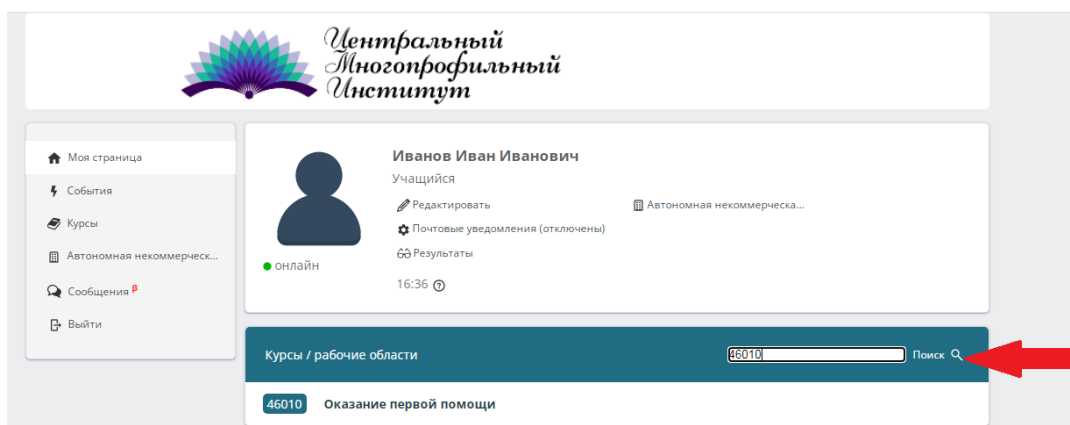
Всплывающее окно «Ожидается подтверждение заявки» необходимо закрыть.



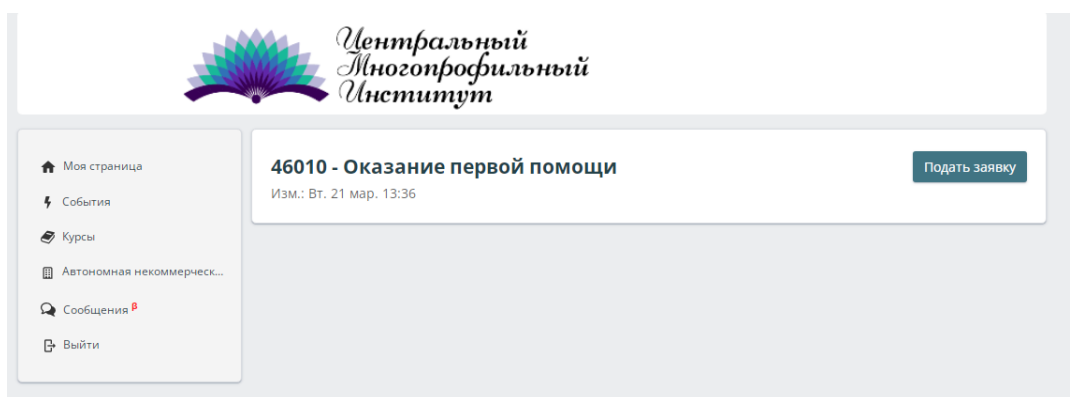
В панели «Курсы / рабочие области» в окне «№ рабочей области» необходимо ввести номер программы. Данный номер указан в письме, которое отправлено вместе с данной инструкцией.



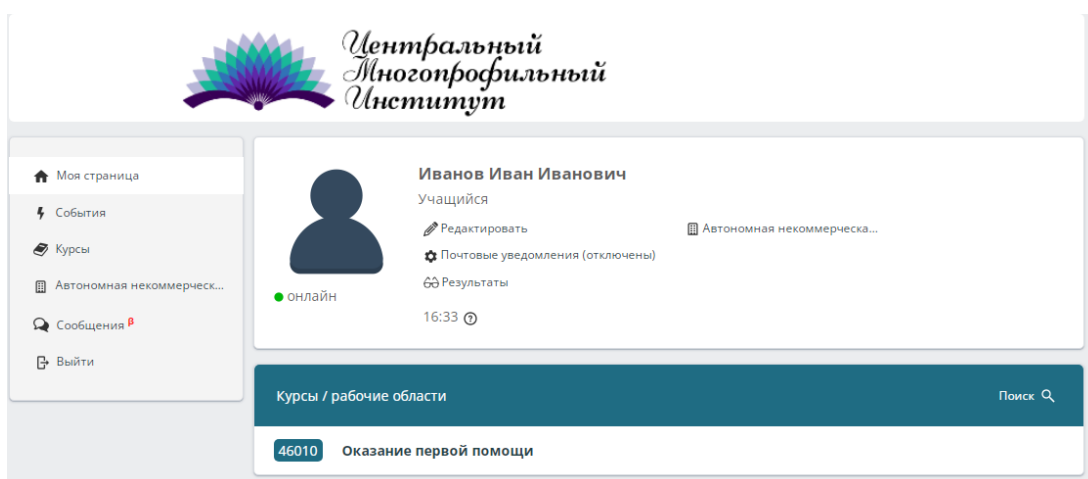
После введения номера появляется программа.



Необходимо выбрать курс. Закрыть всплывающее окно и нажать на кнопку «Подать заявку».



После подтверждения Образовательным учреждением вашей заявки и предоставления доступа к курсу Вы можете начинать свое обучение.



В панели «Курсы / рабочие области» выбираете свой курс.



Моя страница

События

Курсы

Автономная некомм...









Сообщения ⁹

Выйти

46010 - Оказание первой помощи

Изм.: Вт. 21 мар. 13:40

Уроки

-  1. Правовые аспекты оказания первой помощи
Нет оценки
-  2. Краткий обзор строения тела человека. Необходимость оказания доврачебной помощи пострадавшему. Транспортировка пострадавшего.
Нет оценки
-  3. Первая помощь при наружных кровотечениях: капиллярных, венозных, артериальных.
Нет оценки
-  4. Сердечно-легочная реанимация. Первая помощь при нарушении дыхания в т.ч. астматическом приступе, поражении электрическим током, обмороке.
Нет оценки
-  5. Первая помощь при травмах различных областей тела: нарушении кожных покровов, мышц и костей – ушибах, ссадинах, ранах мягких тканей, вывихах, переломах и др.
Нет оценки
-  6. Первая помощь при диабетической коме, сердечном приступе, инсульте, высокой температуре, ожогах, отморожении, отравлении, инородных телах в верхних дыхательных путях.
Нет оценки
-  7. Состав домашней аптечки. Умение пользоваться простейшими медицинскими приборами – термометр, клизма, ингалятор, пипетка, а также бинтом, марлевыми повязками, жгутом и др.
Нет оценки
-  8. Итоговое испытание
Нет оценки
от 70 до 100 б.

Открывается перечень уроков в рамках курса.

Необходимо изучить информацию в каждом разделе и ответить на вопросы.



Моя страница

События

Курсы

Автономная некомм...

Сообщения ⁹

Выйти

46010 - Оказание первой помощи

Изм.: Вт. 21 мар. 13:40 [Гриднева А. В.](#)

[Назад к курсу](#)

Правовые аспекты оказания первой помощи

Изм.: сегодня 11:23

Для прохождения модуля "Правовые аспекты оказания первой помощи" необходимо изучить материалы и ответить на вопрос: В какой законодательном акте прописан перечень состояний, при которых оказывается первая помощь?

После этого открывается доступ к следующей теме.

Итогом испытанием данной программы является тест, который необходимо выполнить в разделе «Итоговое испытание».

The screenshot displays the user interface of the Central Multi-profile Institute. At the top, the logo features a stylized fan with purple and green segments, followed by the text "Центральный Многопрофильный Институт". A left sidebar contains navigation links: "Моя страница", "События", "Курсы", "Автономная некомм...", "Сообщения" (with a red notification badge), and "Выйти". The main content area is divided into two horizontal panels. The top panel, titled "46010 - Оказание первой помощи" (last updated: Wed, 21 Mar, 13:44), includes a "Назад к курсу" link. The bottom panel, titled "Итоговое испытание" (last updated: Fri, 17 Mar, 15:46), shows a score range of "от 70 до 100 б." and a note: "Для прохождения итогового контроля необходимо пройти тест. Для успешного прохождения необходимо набрать не менее 70 % правильных ответов." Below this, a box titled "Оказание первой помощи до оказания медицинской помощи" lists test parameters: 15 questions, 60 minutes, 3 attempts, no strict control, and a score range of "от 70 до 100 б. (порог прохождения 70%)". A blue button labeled "Начать тестирование" is positioned at the bottom of this box.

После завершения «Итогового тестирования» при удовлетворительном результате (более 70 %) правильных ответов обучение считается законченным.

Для получения документов необходимо предоставить **оригиналы** следующих документов:

1. Договор об обучении
2. Заявку на обучение

в Институт лично или почтой по адресу: 357502, Ставропольский край, г. Пятигорск, пр-кт. Кирова, д. 78, офис 320.